



Herramienta: PDF Masivos

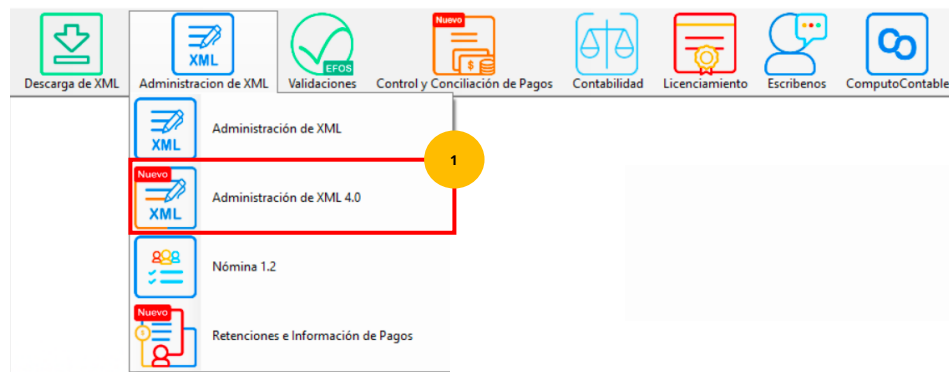
## ¡Bienvenido!

En esta guía aprenderás el uso de la Herramienta **“PDFs Masivos”** y como localizar el XML y PDF en nuestra Bóveda CFDi para tener una rápida identificación de nuestra información.

Nota: Para hacer uso de estas herramientas debemos tener previamente información almacenada en la Bóveda CFDi.

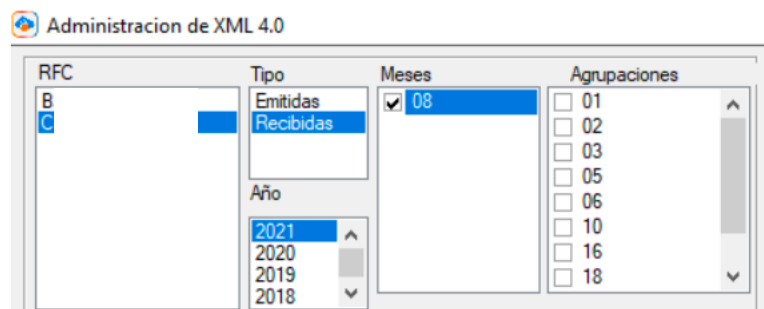
### ● Paso 1

Entra a MiAdminXML y da clic **“Administración de XML”** y después en el Módulo **“Administración de XML 4.0”**



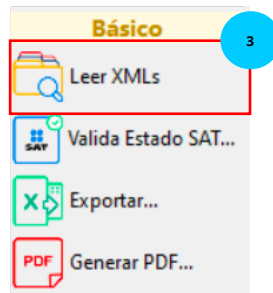
### ● Paso 2

Selecciona RFC, Tipo, Año, Mes que requieras.



### ● Paso 3

Una vez hecha tu selección da clic en **“Leer XMLs”** en el menú de herramientas básicas ubicado en la parte derecha de la pantalla.

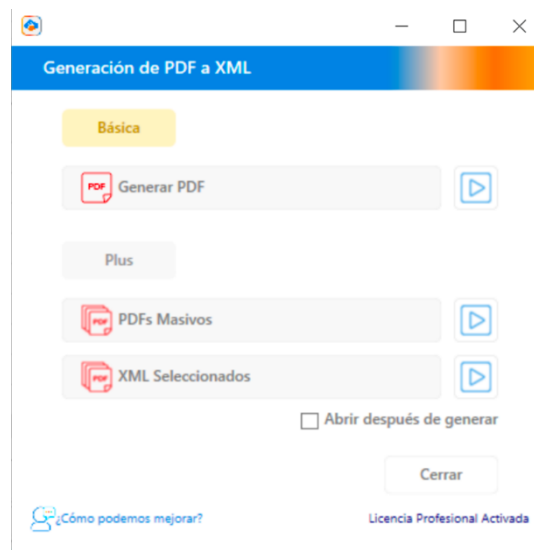
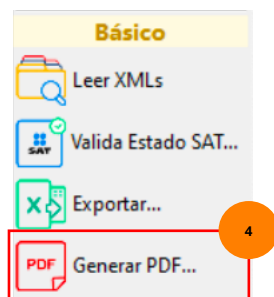


### ● Paso 4

Podrás ver la información de tus XML en la pantalla, ahora da clic en **“Generar PDF”** en donde podrás ver la siguiente ventana:

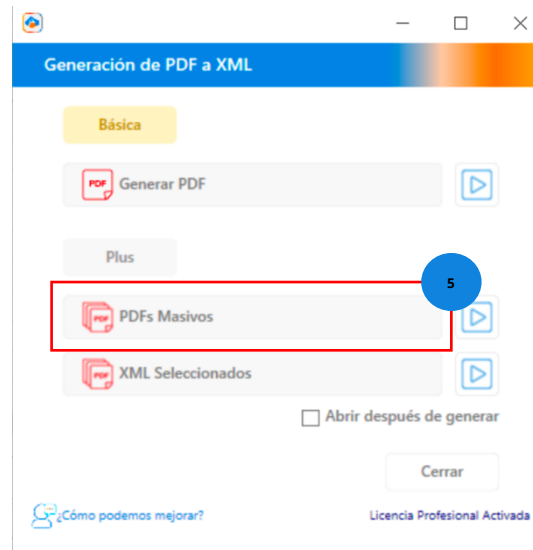
Si no cuentas con licencia solamente podrás convertir PDFs de manera individual

Si cuentas con licencia Plus o Profesional podrás usar las herramientas **“PDF Masivos”** (para convertir todos los PDF) y **“XML Seleccionados”** (solo los que tu requieras)



## ● Paso 5

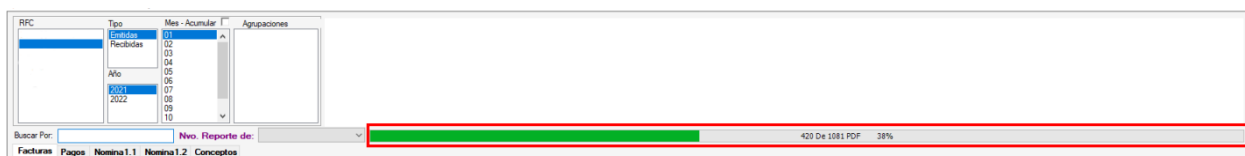
Para convertir XML a PDF de forma masiva, da clic en la herramienta **“Generar PDF”**, después da clic en **“PDFs Masivos”**



Puedes seleccionar la casilla **“Abrir archivo (s) PDF después de generar”** para que tu PDF sea visible inmediatamente después de generarlo.

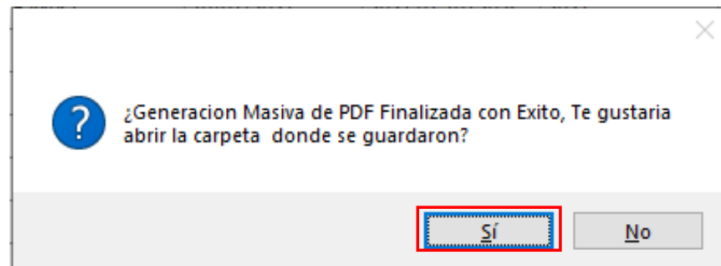
## ● Paso 6

En la barra de progreso podrás ver el avance de la creación de tus PDFs



## ● Paso 7


Cuando termine la generación nos aparecerá un mensaje indicándonos si deseamos abrir la ubicación donde se almacenaron, esta ubicación es la misma donde se encuentran los archivos XML.



## ● Paso 8

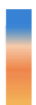
Otra manera de identificar tus PDFs de forma rápida es utilizando la herramienta **"Localizar XML"**

Solo selecciona el XML y da clic en localizar para que abra y seleccione ese documento de XML dentro de la Bóveda CFDi.



## ● Paso 9

**¡Y listo!** Ahora sabes cómo generar PDF de forma masiva.





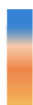
## **¿Necesitas ayuda?**

Llámanos a nuestro número de atención  
telefónica

771 285 0074

Horario de Atención

Lunes a viernes: 9:00 a 14:00 y de 15:00 a 18:00



Código Contable®